



EZONE 智動單 使用說明

目錄

超光速下單簡介	01
超光速下單流程	02
◦ 一般下單	05
◦ MIT 單	08
◦ OCO 單	11
現股當沖單功能簡介	18
現股當沖單下單流程	23
查詢簡易庫存	35

超光速下單簡介

1. 超光速下單共分三種

(1) 一般下單

【EZone 超光速一般下單】於下單介面即時顯示商品庫存、成交均價、委買賣五檔、委成回數量等重要資訊，客戶可迅速掌握交易資訊，以最便捷的操作方式，進行即時下單、刪單等交易行為。

(2) MIT 單

①觸及市價委託單，設定一觸發價，待市價到達觸發價後便會自動依 買 / 賣 別以 漲停 / 跌停 價委託送單，以求儘可能立即成交；可靈活做為停損、停利、追價等策略應用。與限價單不同的是，限價單只成交於指定之價格或優於指定之價格；而 MIT 單觸發送單後成交價可能低於、等於或高於觸發時市價。

②觸發條件：

- 觸發價 > 委託時市價：待 市價 \geq 觸發價 時觸發送單。
- 觸發價 < 委託時市價：待 市價 \leq 觸發價 時觸發送單。

③不同商品交易熱絡程度不同，因此 買 / 賣 最佳五檔價位可能有不連續與掛單量少之情況，而導致最後成交價與觸發時市價差距較大之情況，故使用 MIT 功能前請審慎評估該商品交易熱絡狀況！

交易熱絡之商品如中信金、台積電或鴻海等，成交價極大機率在觸發時市價之上下一檔範圍內；但日均交易量較少之商品則可能有掛單檔位分佈稀疏之情況！

買		賣	
4	6.00	6.19	1
3	5.61	6.20	2
20	5.60	6.48	4
3	5.36	--	--
--	--	--	--
(30)		(7)	

如上圖買賣五檔價量分佈為某交易較不熱絡商品掛單情況，委買最佳一檔與二檔差距 0.39\$，若條件為賣出 1 張且觸發條件為 市價 \leq 6\$ 時，則當該商品若以 6\$ 成交 4 張，買方最佳一檔極可能變為 5.61\$，此時觸發後可能將成交於 5.61\$，與觸發時市價 6\$ 有 0.39\$ 的差距 (或 39 個掛單檔位或 6.5%)，可能非理想之成交價！

(3)OCO 單

OCO 單又稱二擇一單，是一種雙邊洗價之策略單，當任一邊觸發，則另一邊自動取消洗價，並送出觸發邊指定條件之委託單；其特色為結合停損與停利策略，降低在市價劇烈波動下的交易風險。

Ezone 智動單預設下單畫面為「一般 + MIT 單」，需點選 OCO 按鈕開啟 OCO 單功能。

超光速下單流程

步驟一：進入「超光速下單」下單頁面

1. 於掌中財神全球通 APP 主畫面下方點選 EZone。



2. 進入 EZone 後點選「鷹眼智動單」。



3. 輸入帳號密碼。

 會員登入

1.請輸入身分證字號


☒ 記住帳號

2.請輸入密碼

← 返回

登入 →


4. 登入後，點選「超光速下單」展開選單。

 超光速下單 >

 簡易庫存 >


 現股當沖單 >

5. 於超光速下單下方選擇欲下單類型。
包含一般下單、MIT 單及 OCO 單。




超光速下單

▼




一般下單

>




MIT單

>



OCO單

>



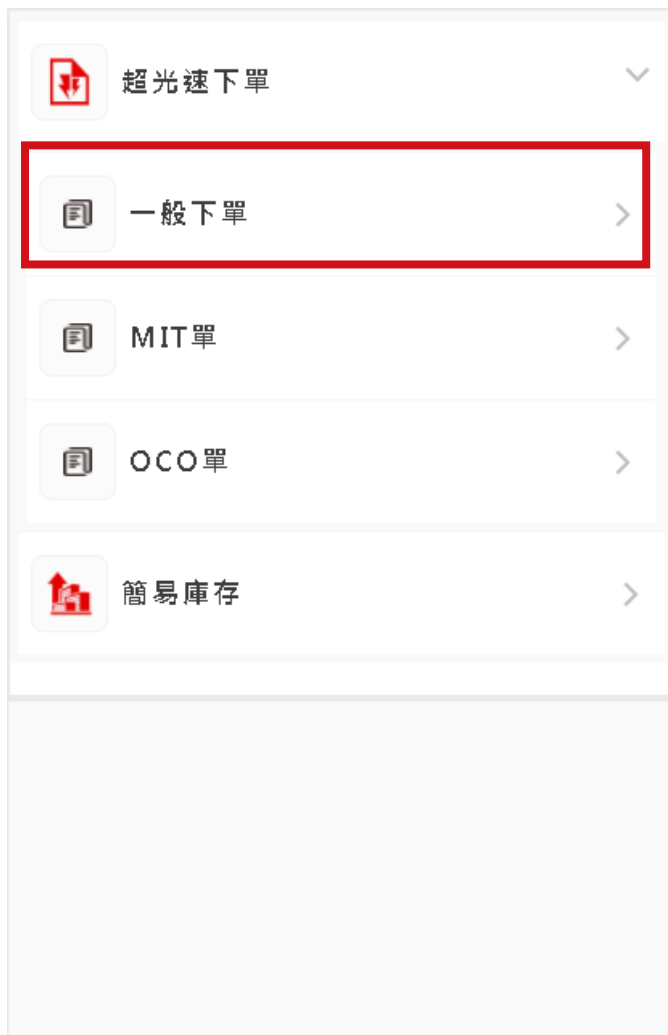
簡易庫存

>

步驟二：超光速下單

1. 一般下單

(1) 超光速下單下方選擇「一般下單」。



(2) 進入下單頁面，右上角設定按鈕上顯示單別。



(3) 點選右上角單別，展開下單設定畫面。

商品

現股

選擇帳號 ▾ 證券 9182 9826353

數量

☒ 一般下單
☐ MIT
☐ OCO

字型大小 ☒ 小
☐ 中
☐ 大

庫存張數	成交均價	產品名稱	庫存張數	成交均價
<input type="button" value="全刪"/>	<input type="button" value="漲停買"/>	<input type="button" value="置中"/>	<input type="button" value="跌停賣"/>	<input type="button" value="全刪"/>
委託	市場	價格	市場	委託

(4) 進行下單

①選擇欲下單商品。

②設定數量。

③在市場欄位點選欲委託價位即可下單。

2882 國泰金

現股

選擇帳號 ▾ 證券 9182 9826353

數量

☒ 一般下單
☐ MIT
☐ OCO

字型大小 ☒ 小
☐ 中
☐ 大

1	0.02	國泰金	0	0
<input type="button" value="全刪"/>	<input type="button" value="漲停買"/>	<input type="button" value="置中"/>	<input type="button" value="跌停賣"/>	<input type="button" value="全刪"/>
委託	市場	價格	市場	委託
		47.45		
		47.40	308	
		47.35	230	
		47.30	330	
		47.25	446	
		47.20	405	
	529	47.15		
	579	47.10		
	460	47.05		
	982	47.00		
0	2940	<input type="button" value="總計"/>	1719	0

(5) 確認下單資訊。

下單資訊

交易商品 股票交易

帳號 91829800010

下單類型 限價單

委託別 現股買進

委託商品 2882 國泰金

委託價格 47.15

數量(張) 5

取消

確定

	47.45		
	47.40	309	
	47.35	220	
	47.30	297	
	47.25	424	
	47.20	342	
175	47.15		
681	47.10		
459	47.05		
1048	47.00		
0	2778	1592	0

(6) 下單介面將顯示委託剩餘 (已成交) 數量。

2882 國泰金

×

Q

現股

一般

選擇帳號 證券 9182 9800010

數量

5

✖

1

2

3

10

50

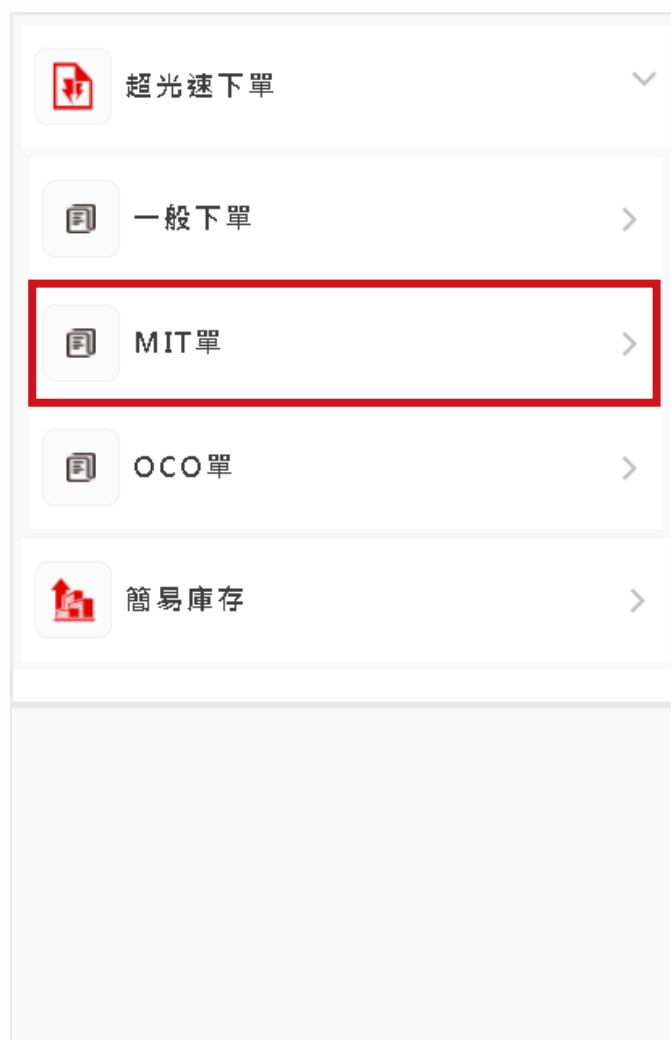
☒ 一般下單
 ☐ MIT
 ☐ OCO

字型大小
 ☒ 小
 ☐ 中
 ☐ 大

0	0	國泰金	0	0
全刪	漲停買	置中	跌停賣	全刪
委託	市場	價格	市場	委託
		47.45		
		47.40	309	
		47.35	220	
		47.30	297	
		47.25	424	
		47.20	340	
3(2)	180	47.15		
	681	47.10		
	459	47.05		
	1047	47.00		
3	2782		1590	0

2.MIT 單

(1) 超光速下單下方選擇「MIT 單」。



(2) 進入下單頁面，右上角設定按鈕上顯示單別。點選展開下單設定畫面。



(3) 進行下單

- ①選擇欲下單商品。
- ②設定數量。
- ③設定委託價位。
- ④在市場欄位點選觸發價位即可下單。

1 2303 聯電 X Q 現股 MIT

選擇帳號 證券 9182 9826353

2 數量 1 1 2 3 10 50

一般下單 MIT OCO

3 委託價 (MIT): Better價 0

字型大小 小 中 大

0 0 聯電 0 0

全刪 置中 全刪

觸價 (副)	市場	價格	市場	觸價 (副)
		12.75		
		12.70		
		12.65	1460	
		12.60	2162	
		12.55	2978	
		12.50	15229	
		12.45	2933	
	1770	12.40		
	4884	12.35		
0	12782		24762	0

(4) 確認下單資訊。

下單資訊

交易商品 股票交易

帳號 91829800010

下單類型 觸價單 (MIT)

委託別 現股買進

委託商品 2303 聯電

委託價格 12.40

觸發價格 12.40

數量 (張) 7

取消 確定

	12.65	1455
	12.60	2159
	12.55	3013
	12.50	15274
	12.45	3051
1950	12.40	
4947	12.35	
2403	12.30	
1562	12.25	
0	12979	24952 0

(5) 下單介面將顯示委託剩餘 (已成交) 數量。

2303 聯電

✕

Q

現股

MIT

選擇帳號 ▾ 證券 9182 9800010

數量

7

✕

1

2

3

10

50

☐ 一般下單

☒ MIT

☐ OCO

委託價 (MIT):

Better價 ▾

0 ▾

字型大小

☒ 小

☐ 中

☐ 大

0

0

聯電

0

0

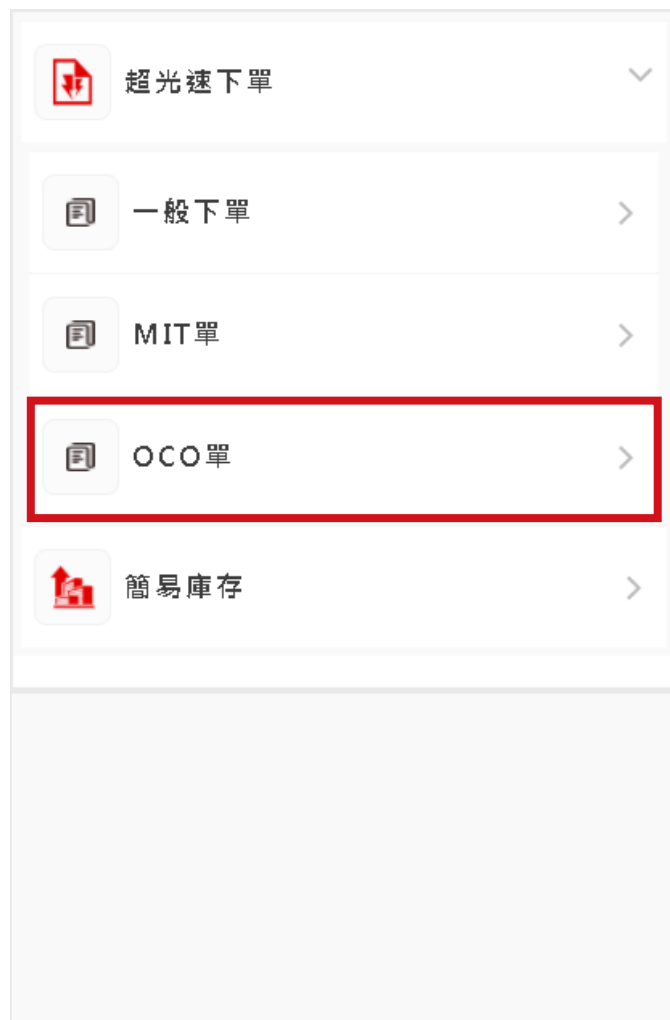
全刪

置中

全刪

3.OCO 單

(1) 超光速下單下方選擇「OCO 單」。



(2) 進入下單頁面，右上角設定按鈕上顯示單別。點選展開下單設定畫面。



(3) 進行下單

①選擇欲下單商品。

②設定數量。

③設定高於市價及低於市價之委託價位。

2002 中鋼

×

Q

現股

▼

OCO

選擇帳號 ▾ 證券 9182 9826353

數量

1

+

1

2

3

10

50

☐ 一般下單
 ☐ MIT
 ☒ OCO

委託價 (OCO)

第一支腳:

Better價

▼

0

▼

第二支腳:

Better價

▼

0

▼

字型大小

☒ 小
 ☐ 中
 ☐ 大

0

0

中鋼

0

0

全刪

置中

全刪

觸價 (副)	市場	價格	市場	觸價 (副)
💡		24.70		💡
💡		24.65		💡
💡		24.60	330	💡
💡		24.55	310	💡
💡		24.50	799	💡
💡		24.45	208	💡
		24.40	148	
	778	24.35		
0	4384		1795	0

④在市場欄位點選觸發價位即可下單。

設定高於市價之觸發條件。

2002 中鋼 現股

選擇帳號 ▾ 證券 9182 9800010

數量

☐ 一般下單 ☐ MIT ☒ OCO

委託價 (OCO):
 第一支腳:
 第二支腳:

字型大小 ☒ 小 ☐ 中 ☐ 大

觸價 (副)	市場	價格	市場	觸價 (副)
		24.50	830	
		24.45	311	
		24.40	352	
	707	24.35		
	1932	24.30		
	925	24.25		
	501	24.20		
	298	24.15		
0	4363		2053	0

全刪 置中 全刪

設定低於市價之觸發條件。

2002 中鋼 現股

選擇帳號 ▾ 證券 9182 9800010

數量

☐ 一般下單 ☐ MIT ☒ OCO

委託價 (OCO):
 第一支腳:
 第二支腳:

字型大小 ☒ 小 ☐ 中 ☐ 大

觸價 (副)	市場	價格	市場	觸價 (副)
		24.50	830	
		24.45	310	
		24.40	357	
	684	24.35		
	1932	24.30		
	930	24.25		
	501	24.20		
	298	24.15		
0	4345		2057	0

全刪 置中 全刪

(4) 確認下單資訊。

OCO下單資訊

交易商品 股票交易

帳號 91829800010

下單類型 **OCO 單**

委託商品 2002 中鋼

數量 (張) 7

條件	觸價	買賣	委託別	委託價
>=	24.4	買	現股 ▾	24.4
<=	24.35	買	現股 ▾	24.35

取消

確定

全刪

置中

全刪

觸價 (副)	市場	價格	市場	觸價 (副)
		24.50	830	
		24.45	313	
		24.40	316	
	684	24.35		
	1935	24.30		
	930	24.25		
	501	24.20		
	300	24.15		
0	4350		2019	0

1. 點選快捷鍵展開選單。



2. 點選「簡易回報」展開回報狀態。

2002 中鋼

現股

一般

0	0	中鋼	0	0
全刪	漲停買	置中	跌停賣	全刪
委託	市場	價格	市場	委託
		26.00		
		25.95	1198	
			1423	
			475	
		25.80	494	
		25.75		
光速下單	1347	25.65		
	563			
	55			
	53			
	53			
	53			
		25.45		
		25.40		
		25.35		
0	3339	總計	3642	0

一般下單

智動單

現股當沖

現股

一般

帳號		委託書號	
商品	狀態	總委數	成交股數
種類	委(成)價格	買賣	時間
9827666		0607203126100	刪
6005 群益證	預約中	1,000	0
現股	9.67	買	14:06:05

0

總計

0

3. 點選「刪」可進行刪單。

帳號		委託書號	
商品	狀態	總委數	成交股數
種類	委(成)價格	買賣	時間
9827666		0607203126100	刪
6005 群益證	預約中	1,000	0
現股	9.67	買	14:06:05



刪單確認			
是否刪除 [90008] 委託單			
取消		確定	
2882 國泰金	部分成交	5,000	2,000
現股	47.15	買	10:51:31
9800010		90008	
2882 國泰金	成交	2,000	2,000
現股	47.15	買	10:51:31
9800010	價格	90007	刪
2330 台積電	1,000	0	
現股	210.00	買	10:49:00
9800010		90005	刪
2330 台積電	部分成交	6,000	3,000
現股	208.00	買	09:38:54
9800010		90005	
2330 台積電	成交	3,000	3,000
現股	208.00	買	09:38:54
9800010		90004	刪
3533 嘉澤	部分成交	6,000	3,000
現股	132.00	買	09:38:54

現股當沖單功能簡介

1. 以當日建立之部位，並以設定之條件於當日出清為目的。
2. 建立部位後，提供投資人四種出清方式，須選擇至少一種，並且可複選。
3. 可選擇先買後賣（普買）或是先賣後買（無券賣出）。

選擇先買後賣（普買）之現股當沖設定：

類別

證券

證券帳號

9182 9826353

Step 2

出場條件

☐ 停損

☒ 跌幅 %

☐ 觸發價

☒ 委託價

☐ 跌停價

☐ 停利

☒ 漲幅 %

☐ 觸發價

☒ 委託價

☐ 跌停價

☐ 出清

☐ 委託價

☒ 跌停價

☐ 盤後定價交易

上一步

送出

選擇先賣後買（無券賣出）之現股當沖設定：

類別

證券

證券帳號

918L 9801502

Step 2

出場條件

☐ 停損

☒ 漲幅 %

☐ 觸發價

☒ 委託價

☐ 漲停價

☐ 停利

☒ 跌幅 %

☐ 觸發價

☒ 委託價

☐ 漲停價

☐ 出清

☐ 委託價

☒ 漲停價

☐ 盤後定價交易

上一步

送出

4. 現股當沖出清方式共分四種

(1) 停損

普買：停損觸發價可選擇**設定跌幅**或**指定觸發價**；觸發後可**指定價格**或選擇**跌停價**為委託價賣出。

若設定跌幅，會依據跌幅計算觸發價，計算後之觸發價若低於跌停價，則一律以跌停價為觸發價。

無券賣出：停損觸發價可選擇**設定漲幅**或**指定觸發價**；觸發後可**指定價格**或選擇**漲停價**為委託價買進。

若設定漲幅，會依據漲幅計算觸發價，計算後之觸發價若高於漲停價，則一律以漲停價為觸發價。

停損策略規則

普買	無券賣出
市價 \leq 觸發價，觸價下單。	市價 \geq 觸發價，觸價下單。
※ 若為指定跌幅： 觸發價 = 買進成交價位 \times (1 - 指定跌幅)	※ 若為指定漲幅： 觸發價 = 賣出成交價位 \times (1 + 指定漲幅)
若有多筆不同買進成交價位且觸發價 為設定跌幅，則每筆買進部位將分別依成交價位計算觸發價。	若有多筆不同賣出成交價位且觸發價 為設定漲幅，則每筆賣出部位將分別依成交價位計算觸發價。
範例： 指定跌幅 4% 第一筆買進成交價 \$20 → 觸發價 = $20 \times (1 - 0.04) = 19.2$ 第二筆買進成交價 \$19.9 → 觸發價 = $19.9 \times (1 - 0.04) = 19.104$	範例： 指定漲幅 4% 第一筆賣出成交價 \$20 → 觸發價 = $20 \times (1 + 0.04) = 20.8$ 第二筆賣出成交價 \$19.9 → 觸發價 = $19.9 \times (1 + 0.04) = 20.696$

(2) 停利

普買：停利觸發價可選擇**設定漲幅**或**指定觸發價**；觸發後可**指定價格**或選擇**跌停價**為委託價賣出。

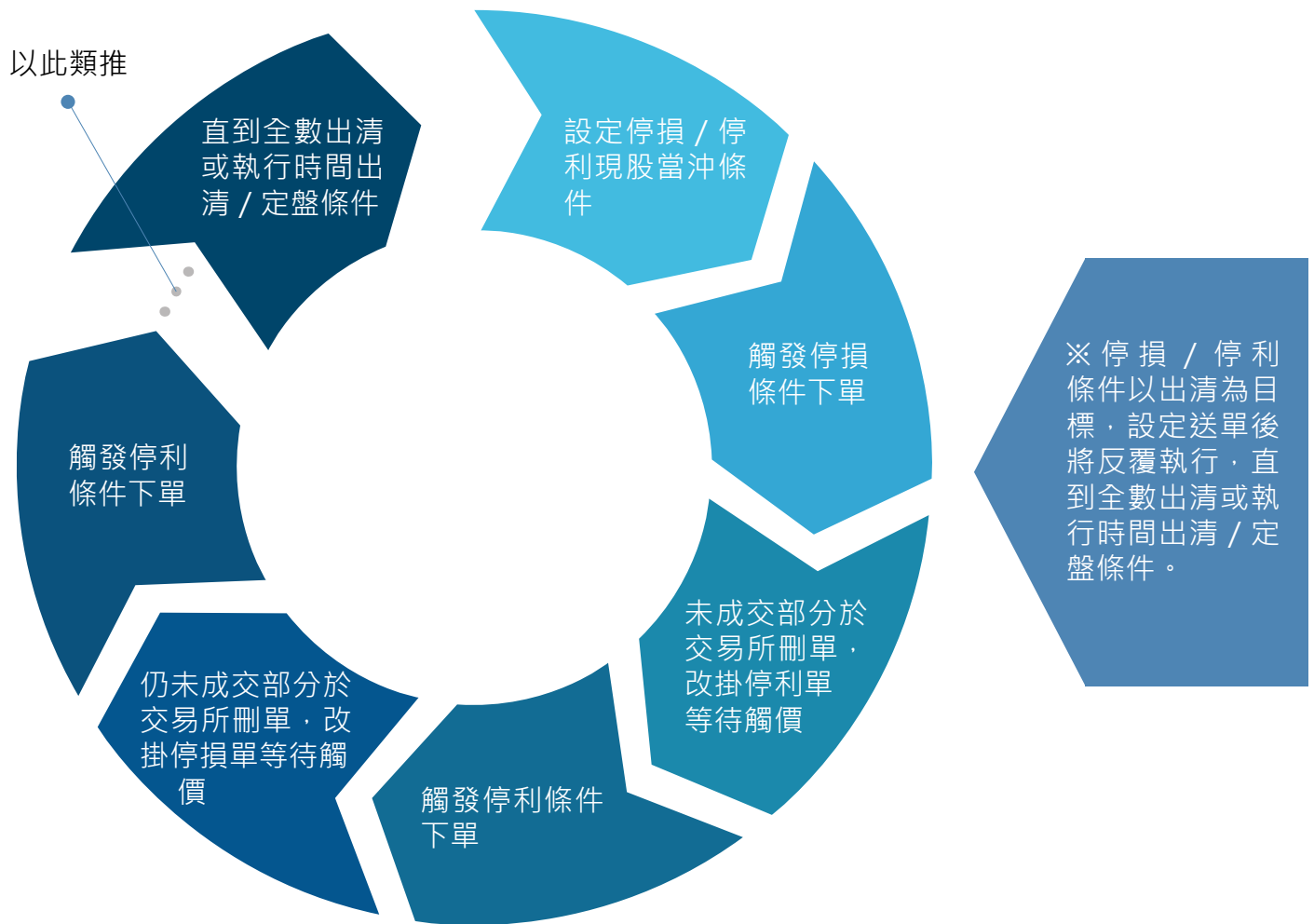
若設定漲幅，會依據漲幅計算觸發價，計算後之觸發價若高於漲停價，則一律以漲停價為觸發價。

無券賣出：停利觸發價可選擇**設定跌幅**或**指定觸發價**；觸發後可**指定價格**或選擇**漲停價**為委託價買進。

若設定跌幅，會依據跌幅計算觸發價，計算後之觸發價若低於跌停價，則一律以跌停價為觸發價。

停利策略規則

普買	無券賣出
市價 \geq 觸發價，觸價下單。	市價 \leq 觸發價，觸價下單。
※ 若為指定漲幅： 觸發價 = 買進成交價位 \times (1 + 指定漲幅)	※ 若為指定跌幅： 觸發價 = 賣出成交價位 \times (1 - 指定跌幅)
若有多筆不同買進成交價位且 觸發價 為設定漲幅，則每筆買進部位將分別依成交價位計算觸發價	若有多筆不同賣出成交價位且 觸發價 為設定跌幅，則每筆賣出部位將分別依成交價位計算觸發價
範例： 指定漲幅 4%， 第一筆買進成交價 \$20 → 觸發價 = $20 \times (1 + 0.04) = 20.8$ 第二筆買進成交價 \$19.9 → 觸發價 = $19.9 \times (1 + 0.04) = 20.696$	範例： 指定跌幅 4%， 第一筆賣出成交價 \$20 → 觸發價 = $20 \times (1 - 0.04) = 19.2$ 第二筆賣出成交價 \$19.9 → 觸發價 = $19.9 \times (1 - 0.04) = 19.104$



(3) 時間出清：

1. 設定執行現股當沖出清的時間，並指定以自訂委託價或漲 / 跌停價出清。
2. 投資人送單截止時間：交易日的 **13:15**
3. 投資人設定最晚出清時間：交易日的 **13:20**
4. 執行程序
 - (1) 刪除條件單的未成交部分。
 - (2) 將停損 / 停利觸發後的未成交部分，以投資人指定之委託價或漲 / 跌停價出清。
(若條件單為**普買**且出清時**不指定委託價**，以**跌停價**為委託價賣出；若條件單為**無券賣出**且出清時**不指定委託價**，以**漲停價**為委託價買進)

(4) 定盤：

1. 於交易日的 **14:00~14:30**，以當日的**定盤價 (收盤價)**執行下單。
2. 設定定盤條件，可將停損 / 停利 / 時間出清觸發後的未成交部分，以當日定盤價執行下單。

5. 現股當沖單執行程序：



6. 現股當沖條件執行順序：



現股當沖單下單流程

步驟一：進入「超光速下單」下單頁面

1. 於掌中財神全球通 APP 主畫面下方點選 Ezone。



2. 進入 EZone 後點選「鷹眼智動單」。



3. 輸入帳號密碼。

關閉 EZONE EZONE

Ezone » 登入

會員登入

1. 請輸入身分證字號

☐ 記住帳號

2. 請輸入密碼

返回 登入

4. 登入後，點選「現股當沖單」。

超光速下單 >

簡易庫存 >

現股當沖單 >

步驟二、現股當沖單下單

1. 進入現股當沖單下單頁面。

現股當沖智動單

類別證券
證券帳號918L 9801502

Step 1 進場條件

標的

買賣先買後賣先賣後買

成交價

委託數量

委託價

現漲跌平

下一步

2. 選擇標的。

現股當沖智動單

類別證券
證券帳號918L 9801502

Step 1 進場條件

標的2330 台積電

買賣先買後賣先賣後買

成交價

委託數量

委託價

現漲跌平

下一步

3. 選擇先買後賣 (普買) 或先賣後買 (無券)。

(1) 選擇先買後賣 (普買)。

現股當沖智動單

類別 證券 ▾
證券帳號 918L 9801502 ▾

Step 1 進場條件

標的 ▾ 🔍

買賣 **先買後賣** 先賣後買

成交價
委託數量
委託價

現 漲 跌 平

下一步

(2) 選擇先賣後買 (無券)。

現股當沖智動單

類別 證券 ▾
證券帳號 918L 9801502 ▾

Step 1 進場條件

標的 2330 ▾ 🔍

買賣 先買後賣 **先賣後買**

無券當沖

成交價
委託數量
委託價

現 漲 跌 平

下一步

4. 選擇條件單的 委託數量 及 委託價。

(1) 點選「現」，
委託價帶出今天的**成交價格**。

(2) 點選「漲」，
委託價帶出今天的**漲停價**。

(3) 點選「跌」，
委託價帶出**現在的成交價格**。

5. 點選「下一步」前往設定出場條件。

現股當沖智動單

類別 證券 ▾
證券帳號 918L 9801502 ▾

Step 1 進場條件

標的 2330 台積電 × Q

2330 台積電

買賣 **先買後賣** 先賣後買

成交價 213.50

委託數量 10

委託價 213.5

現 漲 跌 平

下一步

現股當沖智動單

類別 證券 ▾
證券帳號 918L 9801502 ▾

Step 1 進場條件

標的 2330 台積電 × Q

2330 台積電

買賣 **先買後賣** 先賣後買

成交價 213.50

委託數量 10

委託價 213.5

現 漲 跌 平

下一步

6. 設定現股當沖出場條件 (以下現股當沖條件可複選)。

條件一：停損

(1) 先買後賣 (普買)

①選擇 設定跌幅 或 指定觸發價。

②選擇 指定委託價 或 跌停價 為觸發後委託價。

(2) 先賣後買 (無券)

①選擇 設定漲幅 或 指定觸發價。

②選擇 指定委託價 或 漲停價 為觸發後委託價。

現股當沖智動單

類別 證券 ▾
證券帳號 918L 9801502 ▾

Step 2 出場條件

☐ 停損

☒ 跌幅 %
☐ 觸發價

☒ 委託價
☐ 跌停價

☐ 停利

☒ 漲幅 %
☐ 觸發價

☒ 委託價
☐ 跌停價

☐ 出清

☐ 委託價
☒ 跌停價

☐ 盤後定價交易

上一步 送出

現股當沖智動單

類別 證券 ▾
證券帳號 918L 9801502 ▾

Step 2 出場條件

☐ 停損

☒ 漲幅 %
☐ 觸發價

☒ 委託價
☐ 漲停價

☐ 停利

☒ 跌幅 %
☐ 觸發價

☒ 委託價
☐ 漲停價

☐ 出清

☐ 委託價
☒ 漲停價

☐ 盤後定價交易

上一步 送出

條件二：停利

(1) 先買後賣 (普買)

① 選擇 設定漲幅 或 指定觸發價。

② 選擇 指定委託價 或 跌停價 為觸發後委託價。

現股當沖智動單

類別 證券 ▾
證券帳號 918L 9801502 ▾

Step 2 出場條件

☐ 停損

☒ 跌幅 %
☐ 觸發價

☒ 委託價
☐ 跌停價

☒ 停利

☒ 漲幅 %
☐ 觸發價

☒ 委託價
☐ 跌停價

☐ 出清

-- --:--

☐ 委託價
☒ 跌停價

☐ 盤後定價交易

上一步 送出

(2) 先賣後買 (無券)

① 選擇 設定跌幅 或 指定觸發價。

② 選擇 指定委託價 或 漲停價 為觸發後委託價。

現股當沖智動單

類別 證券 ▾
證券帳號 918L 9801502 ▾

Step 2 出場條件

☐ 停損

☒ 漲幅 %
☐ 觸發價

☒ 委託價
☐ 漲停價

☒ 停利

☒ 跌幅 %
☐ 觸發價

☒ 委託價
☐ 漲停價

☐ 出清

-- --:--

☐ 委託價
☒ 漲停價

☐ 盤後定價交易

上一步 送出

條件三：時間出清

(1) 先買後賣 (普買)

① 設定執行現股當沖出清的時間。

② 投資人 指定委託價 或 跌停價 為出清委託價。

現股當沖智動單

類別證券
證券帳號918L 9801502

Step 2 出場條件

☐ 停損

- ☒ 跌幅 %
- ☐ 觸發價

☐ 停利

- ☒ 漲幅 %
- ☐ 觸發價

☐ 出清

-
- ☐ 委託價
- ☒ 跌停價

☐ 盤後定價交易

上一步

送出

(2) 先賣後買 (無券)

① 設定執行現股當沖出清的時間。

② 投資人 指定委託價 或 漲停價 為出清委託價。

現股當沖智動單

類別證券
證券帳號918L 9801502

Step 2 出場條件

☐ 停損

- ☒ 漲幅 %
- ☐ 觸發價

☐ 停利

- ☒ 跌幅 %
- ☐ 觸發價

☐ 出清

-
- ☐ 委託價
- ☒ 漲停價

☐ 盤後定價交易

上一步

送出

條件四：盤後定價交易

7. 於彈出視窗中確認下單細項，並點選「確定」送出。

現股當沖智動單

類別

證券

證券帳號

918L 9801502

Step 2

出場條件

☐ 停損

☒ 跌幅

%

☐ 觸發價

☒ 委託價

☐ 跌停價

☐ 停利

☒ 漲幅

%

☐ 觸發價

☒ 委託價

☐ 跌停價

☐ 出清

-- --:--

☐ 委託價

☒ 跌停價

☐ 盤後定價交易

上一步

送出

下單確認

標的	2330 台積電	
買賣	先買後賣	
委託數量	10	
委託價	213.5	
停損	觸價條件	成交價-2%
	委託價	跌停價
停利	觸價條件	未設定
	委託價	未設定
出清	出清時間	未設定
	委託價	未設定
盤後定價交易	是	

取消

確定

☒ 跌停價

☒ 盤後定價交易

上一步

送出

步驟三：EZONE 現股當沖單回報

1. 點選快捷鍵展開選單。

現股當沖智動單

類別

證券 ▾

證券帳號

918L 9801502 ▾

Step 1

進場條件

標的

▾

Q

買賣

先買後賣

先賣後買

成交價

委託數量

委託價

現

漲

跌

平

下一步

現股當沖智動單

類別

證券 ▾

證券帳號

918L 9801502 ▾

Step 1

進場條件

標的

▾

Q

買賣

先買後賣

先賣後買

成交價

委託數量

委託價

現

漲

跌

平

下一步

光速下單

返回

現股當沖

簡易庫存

簡易回報

2. 點選「簡易回報」展開回報狀態。



一般下單		智動單		現股當沖			
證券帳號				帳號		序號	
商品		出清時間		定盤		委託價	
買賣別		狀態				委託張數	
91829814048				詳		89150	
2601 益航		2017/6/29 下午 01:14:00		是		10.55	
買		時間出清				27	
91829814048				詳		89149	
2601 益航		2017/6/29 下午 01:14:00		是		10.55	
買		時間出清				27	
91829814048				詳		89148	
2303 聯電		2017/6/29 下午 01:09:00		是		14.8	
賣		刪除				20	
91829814048				詳		89147	
2303 聯電		2017/6/29 下午 01:09:00		是		14.8	
賣		時間出清				20	
91829814048						89145	

3. 點選「刪」可進行刪單。

一般下單

智動單

現股當沖

證券帳號

帳號

序號

商品	出清時間	定盤	委託價
買賣別	狀態	委託張數	
91829823563	<div>詳</div>	67946	<div>刪</div> <div>刪未</div>
2330 台積電	2017/5/16 下午 01:20:00	是	205
買	委託送出	10	
91829823563	<div>詳</div>	67945	
2330 台積電	2017/5/16 上午 10:39:00	是	205
買	刪除 11:20	10	

委託價 正數，最多小數兩位

跌停價

定盤

上一步

送出

刪單確認

是否刪除該條件單: 89154

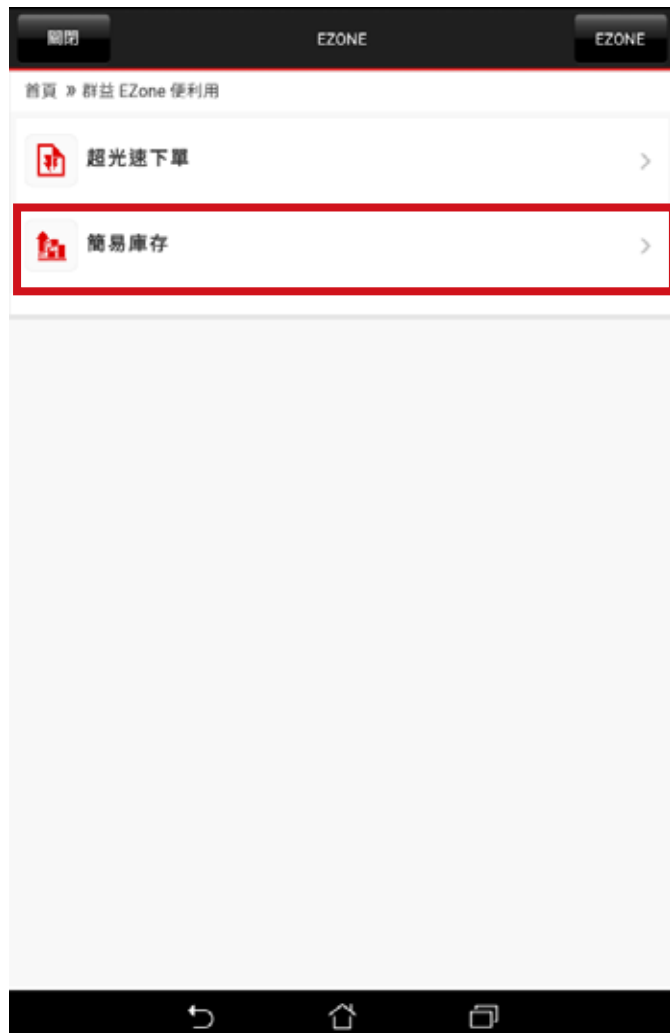
取消

確定

群益證	未設定	委託價	定	9.5
買	委託送出	6		
91829814048	<div>詳</div>	89153	<div>刪</div> <div>刪未</div>	
6005 群益證	未設定	是	9.5	
買	委託送出	6		
91829814048	<div>詳</div>	89152	<div>刪</div> <div>刪未</div>	
6005 群益證	未設定	是	9.5	
買	委託送出	6		
91829814048	<div>詳</div>	89151	<div>刪</div> <div>刪未</div>	
6005 群益證	未設定	是	9.5	
買	委託送出	6		
91829814048	<div>詳</div>	89150		

查詢簡易庫存

點選簡易庫存即可查閱庫存之報酬率、平均成本等詳情。



名稱 	幣別	庫存	市價	報酬率
	類別	可委託數	平均成本	
1101 台泥	台幣	597	35.20	92.1
	普通	597	18.25	
1301 臺塑	台幣	72	91.30	38.2
	普通	72	65.68	
1309 臺達化	台幣	2,066	9.51	12.8
	普通	2,066	8.39	
1314 中石化	台幣	2,175	11.25	-41.5
	普通	2,175	19.15	
1408 中紡	台幣	1,719	0.00	--
	普通	1,719	0.01	
1457 宜進	台幣	570	10.15	-37.3
	普通	570	16.08	
1462 東雲	台幣	1,487	0.00	--
	普通	1,487	0.01	
1532 勤美	台幣	127	29.50	11.8
	普通	127	26.16	

更新時間: 2017/5/3 下午3:08:35

返回

全部 ▼

重新整理